



Tutorial para apresentação no 11º WMO via RNP do MCTI

PASSO 1: Acesse

<https://conferenciaweb.rnp.br/webconf/LABMAX-IFSP>

Acessar sala: Laboratório James

conferenciaweb.rnp.br/webconf/LABMAX-IFSP

Conferênciaweb

Comunidades Conferências

Seja bem-vindo à sala de reuniões: **Laboratório James Clerk Maxwell de Micro-ondas e Eletromagnetismo Aplicado - IFSP**

Esta é uma conferência pública. O estado atual da reunião é:

em andamento!

Para participar, faça login abaixo

Login

Já tenho uma conta

Não tenho uma conta

Seu nome completo

Entrar

Alguns dúvidas?



PASSO 2: Digite seu nome completo (nome de palestrante), seguido pela afiliação separado por hífen.

Ex.: Dr. Henri Baudrand - LABMAX

PASSO 3: Clique em Entrar

LEMBRE-SE: Entre com o nome de palestrante seguido da sigla da afiliação para facilitar o reconhecimento e liberação do acesso pelo moderador.



PASSO 4: Confira se o nome digitado está correto.

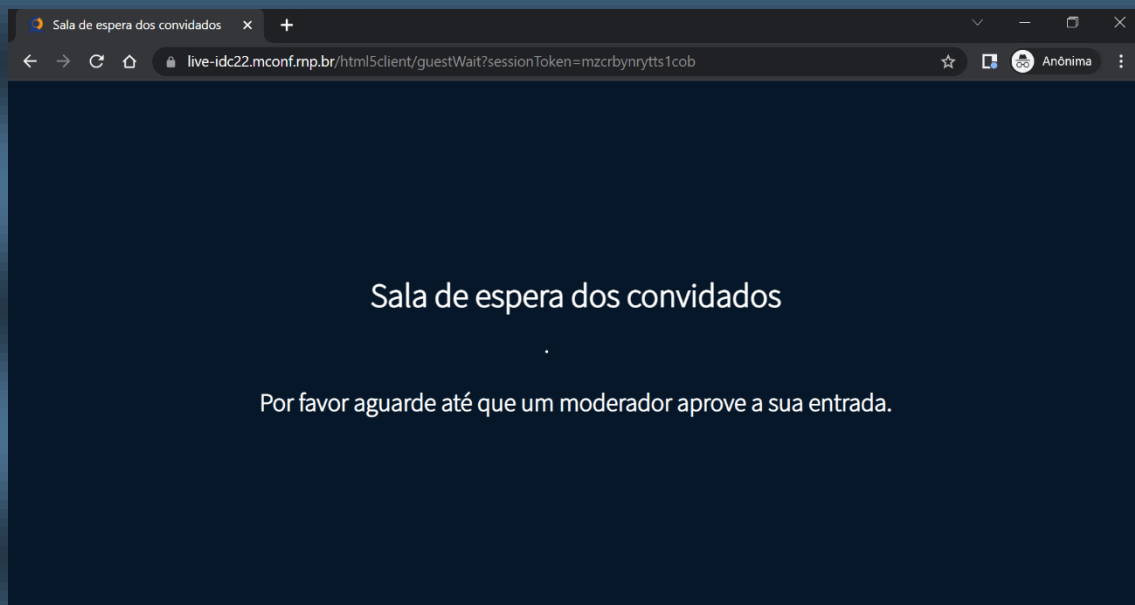
A screenshot of a web browser displaying the 'Conferênciaweb' interface. The page title is 'Seja bem-vindo à sala de reuniões: Laboratório James Clerk Maxwell de Micro-ondas e Eletromagnetismo Aplicado - IFSP'. Below the title, it states 'Esta é uma conferência pública. O estado atual da reunião é: em andamento!'. A message 'Para participar, faça login abaixo' is followed by a 'Confirmação' section. This section asks 'Você está entrando na conferência como:' and features a text input field labeled 'Nome do Palestrante'. Below the input field is a link 'Pessoa errada? Modificar'. At the bottom of the confirmation box are two buttons: 'Voltar' and 'Confirmar'. A blue arrow points from the 'Confirmar' button in this screenshot to the 'Confirmar' button in the next, larger screenshot.

A close-up view of the 'Confirmação' form. It contains the text 'Você está entrando na conferência como:' above a text input field labeled 'Nome do Palestrante'. Below the input field is a link 'Pessoa errada? Modificar'. At the bottom are two buttons: 'Voltar' and 'Confirmar'. A white mouse cursor is clicking on the 'Confirmar' button.

PASSO 5: Clique em Confirmar



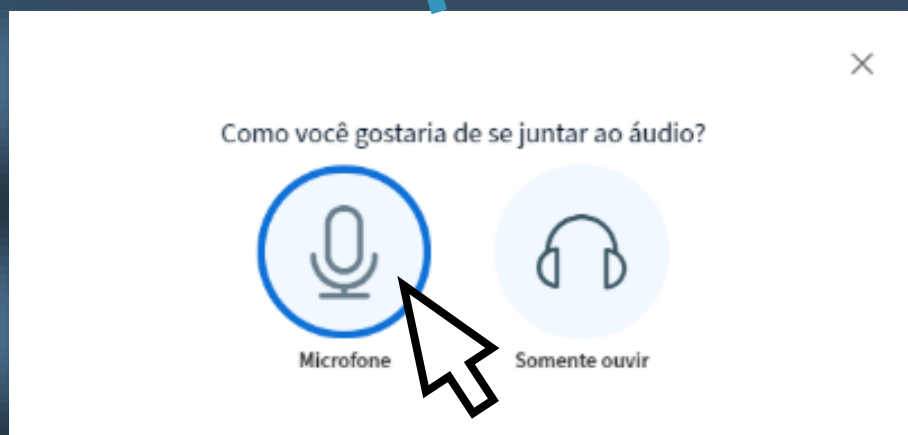
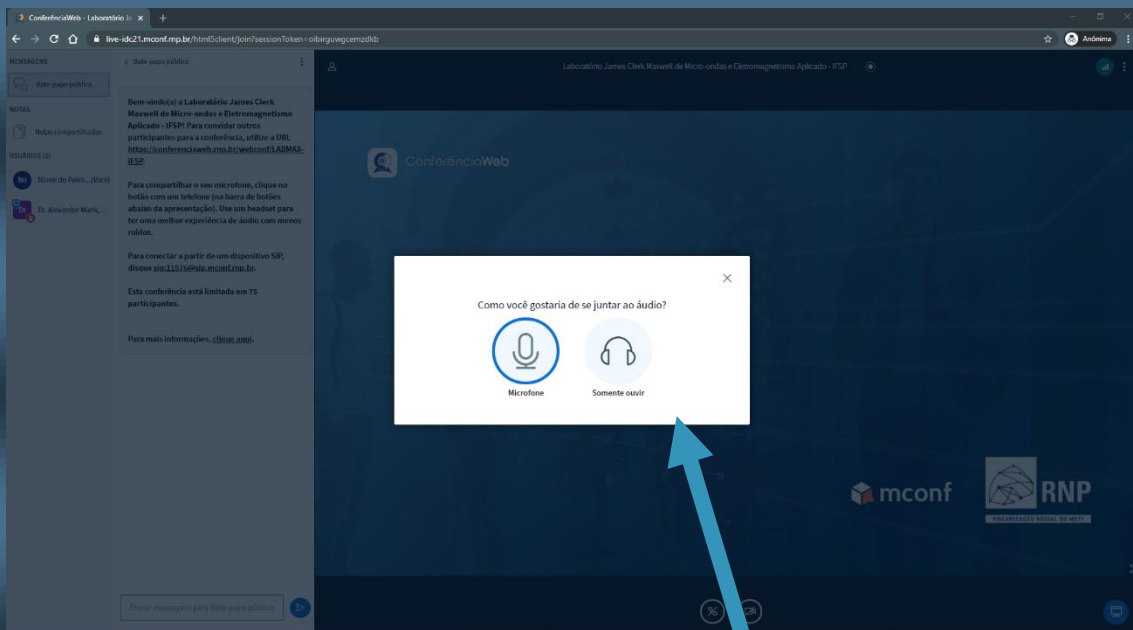
Informação: Aguarde a aprovação de entrada pelo moderador do WMO.



LEMBRE-SE: Entre com o nome de palestrante seguido da sigla da afiliação para facilitar o reconhecimento e acesso a sala.



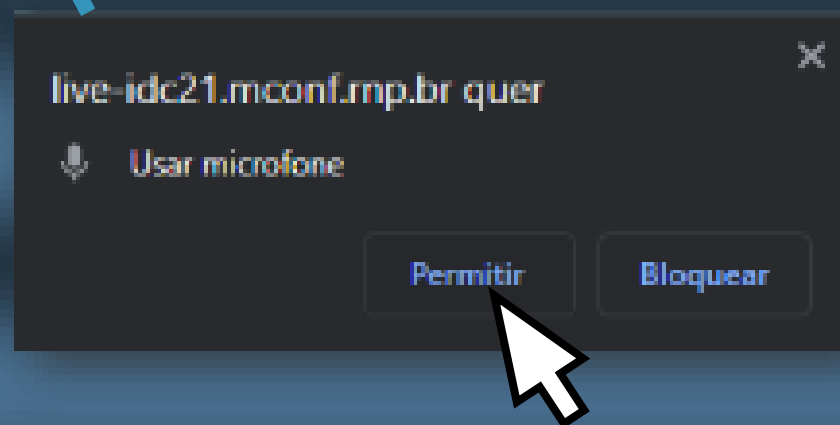
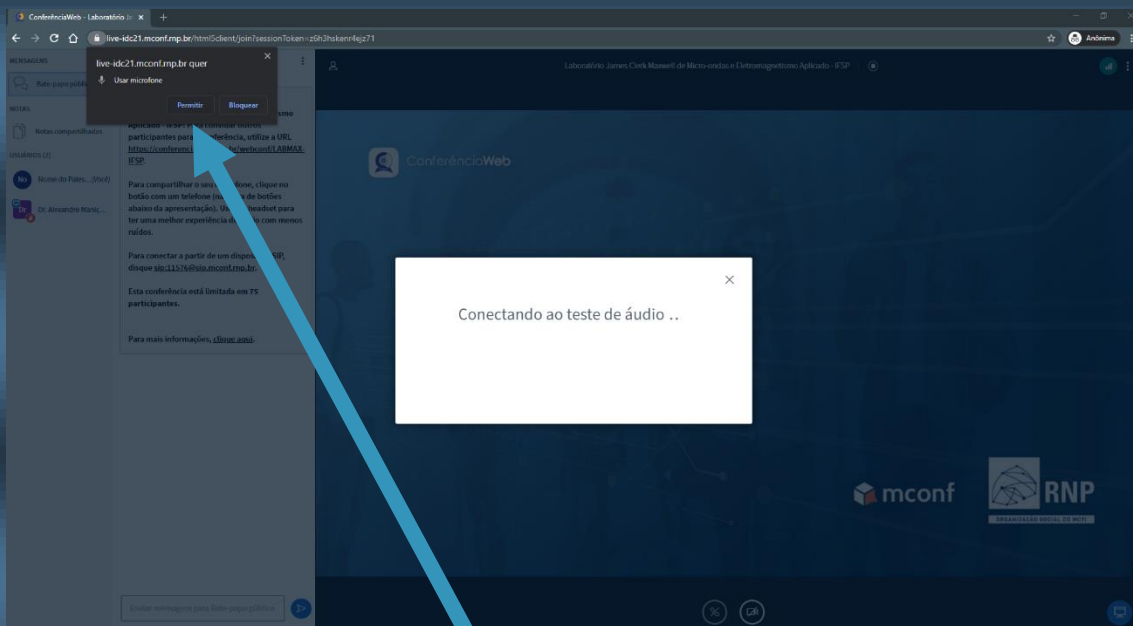
PASSO 6: Clique em Microfone



ATENÇÃO: Não escolher Somente ouvir, caso contrário, você não poderá ser ouvido.



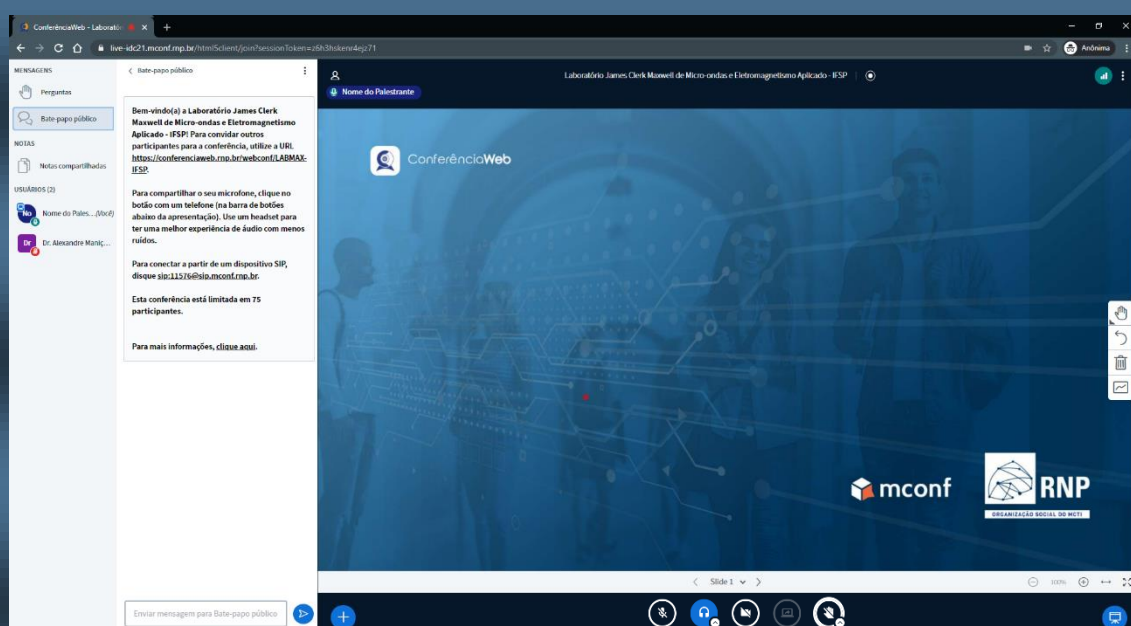
PASSO 7: Clique em Permitir



ATENÇÃO: Não escolher Bloquear, caso contrário, você não poderá ser ouvido.


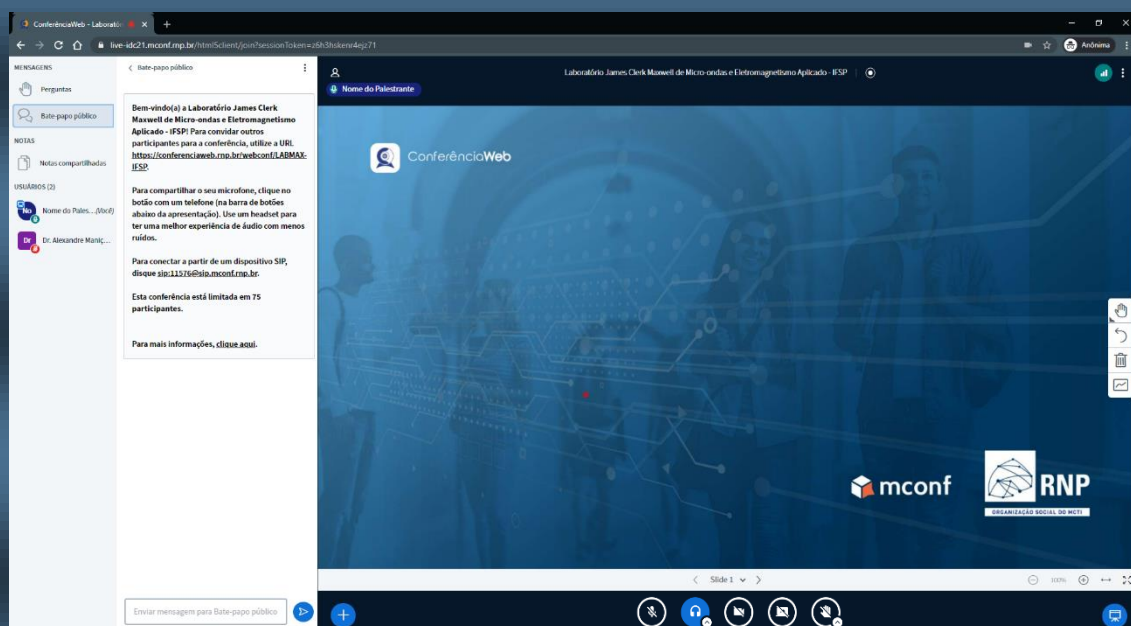
Importante: Se não ouvir sua voz, verifique se o Microfone está ligado ou se não está em MUDO. Se o problema persistir reinicie do Passo 1 uma vez, se não resolver, contate seu profissional de T.I.

PASSO 8: Para poder falar e ser ouvido, acione o Microfone clicando em seu respectivo ícone.



Nota: Caso queira solicitar a palavra, pode usar a opção levantar a mão.

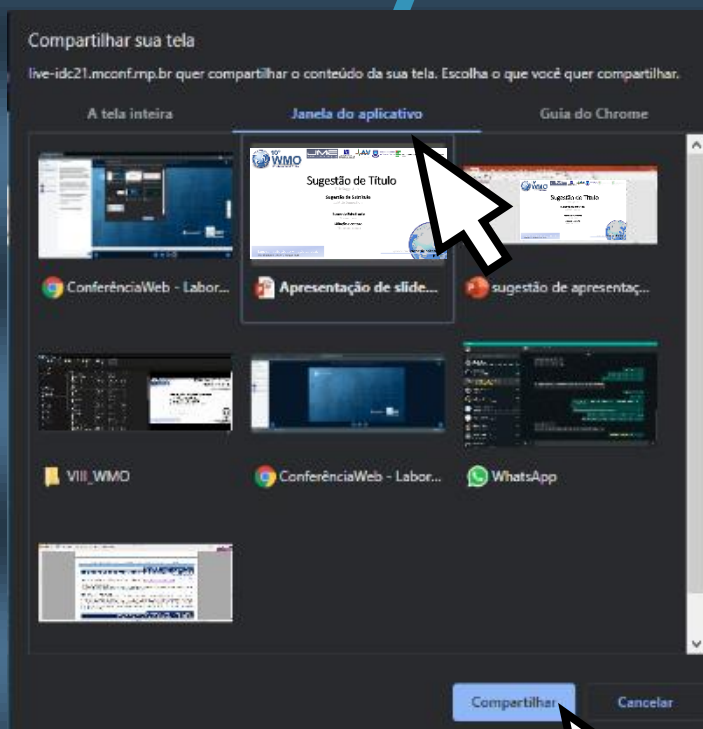
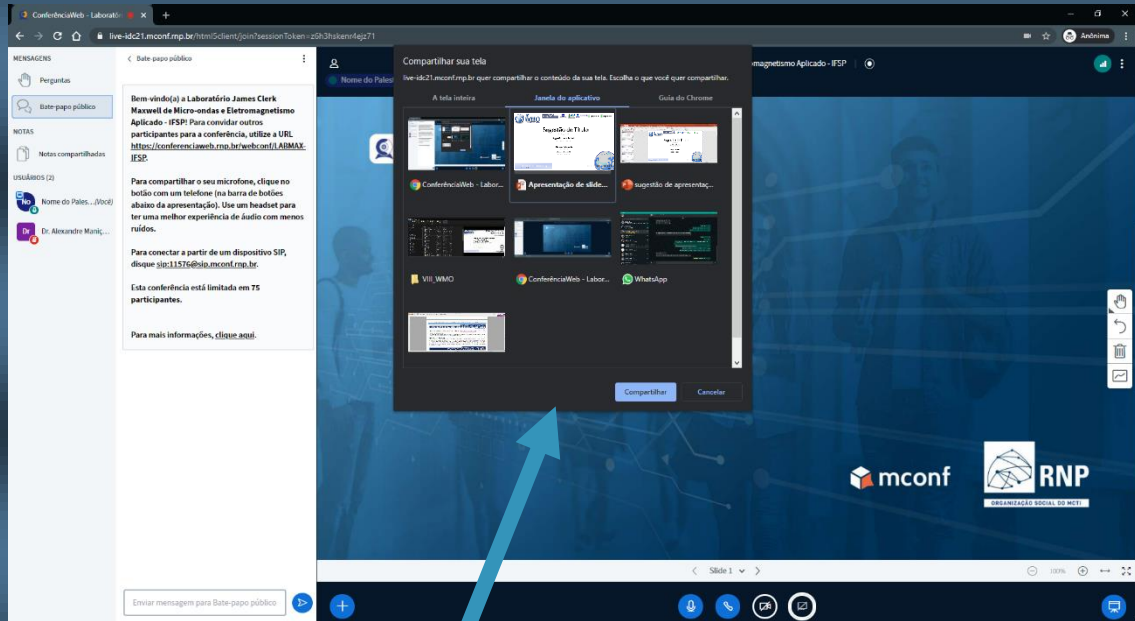
PASSO 9: Para iniciar o compartilhamento da Janela de apresentação, clique no ícone de compartilhamento.



Importante: Este ícone só ficará ativo durante a data e horário agendado para sua apresentação.



PASSO 10: Selecione a aba Janela do aplicativo, depois selecione a janela de sua apresentação e clique em Compartilhar.





PASSO 11: Realize sua APRESENTAÇÃO!

The screenshot shows a web browser window with a presentation form. The left sidebar contains a 'MENSAGENS' (Messages) section with a 'Bate-papo público' (Public chat) button and a list of users. The main content area is titled 'Sugestão de Título' (Title Suggestion) and includes fields for 'Sugestão de Subtítulo' (Subtitle Suggestion), 'Nome do Palestrante' (Speaker name), 'Afiliação e contato' (Affiliation and contact), and 'Logo da Instituição de Afiliação vai aqui.' (The Affiliation Institution's logo goes here.). The bottom of the form has a 'Enviar mensagem para Bate-papo público' (Send message to Public chat) button.

Muito obrigado por considerar o
XI WMO para divulgar seu trabalho!



 INSTITUTO FEDERAL
São Paulo
6 anos
2016 - 2022